

OS(iPhone/Android) のバージョン確認方法

下記手順にてご確認いただけます

iPhoneの場合

推奨環境 iOS 15・16・17

Step 1



ホーム画面[設定]のアイコンをタップします。

Step 2



設定画面の[一般]をタップします。

Step 3



一般画面の[情報]をタップします。

Step 4




情報画面にシステムバージョンが表示されます。

一般画面の[ソフトウェア・アップデート]から最新のバージョンにアップデート可能です。

Android の場合


推奨環境 Android 10・11・12・13

Step 1



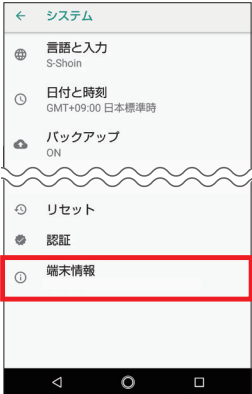
ホーム画面[設定]のアイコンをタップします。

Step 2




設定画面の[システム]をタップします。

Step 3



システム画面の[端末情報]をタップします。

Step 4



端末情報画面にAndroidバージョンが表示されます。

端末情報画面の[ソフトウェアアップデート]から最新のバージョンにアップデート可能です。

※OSバージョンや機種により、画面が異なる場合がございます。※画像は全てイメージです。